2008年版

一粒千鳥播種機 純正部品表

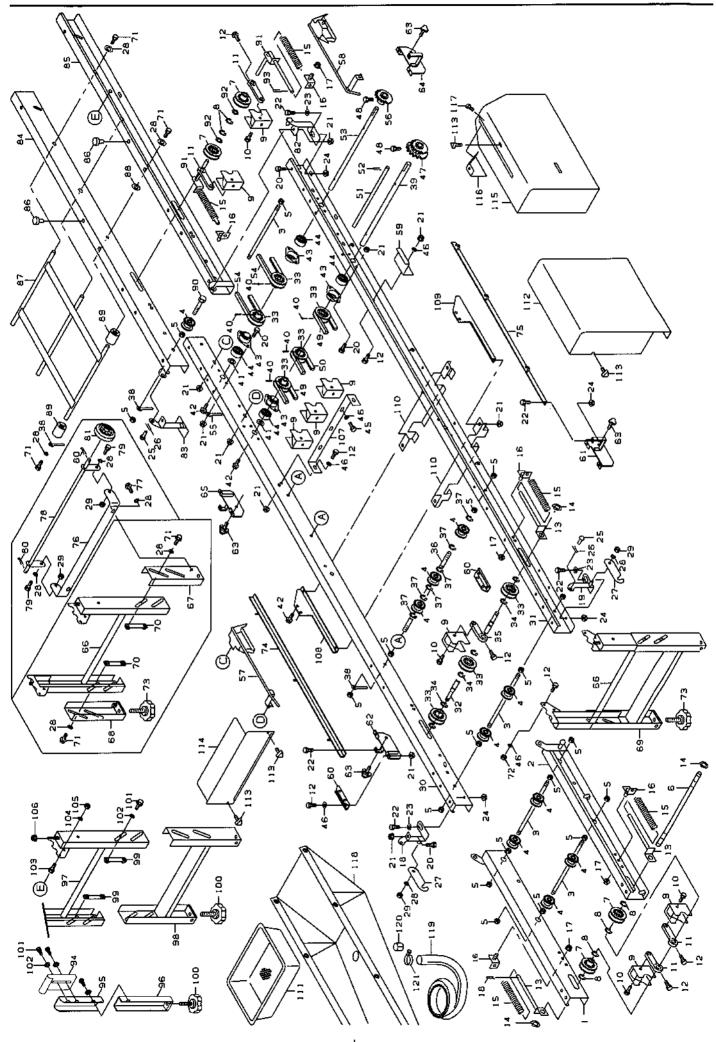
AP-G530S

:

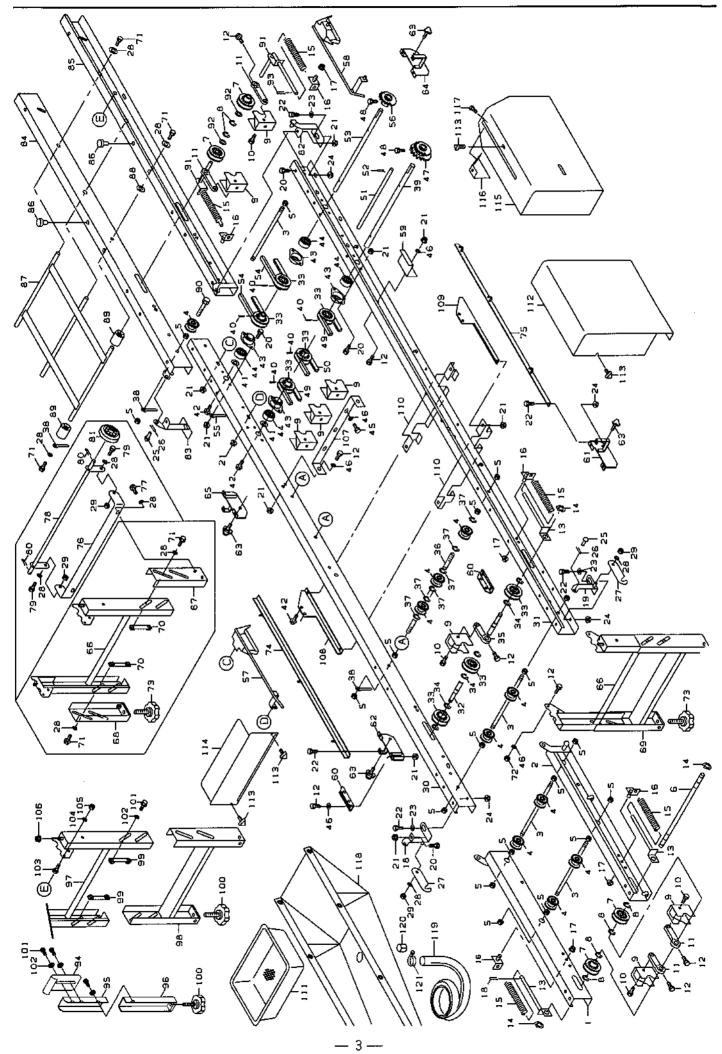
AP-G630S

目 次

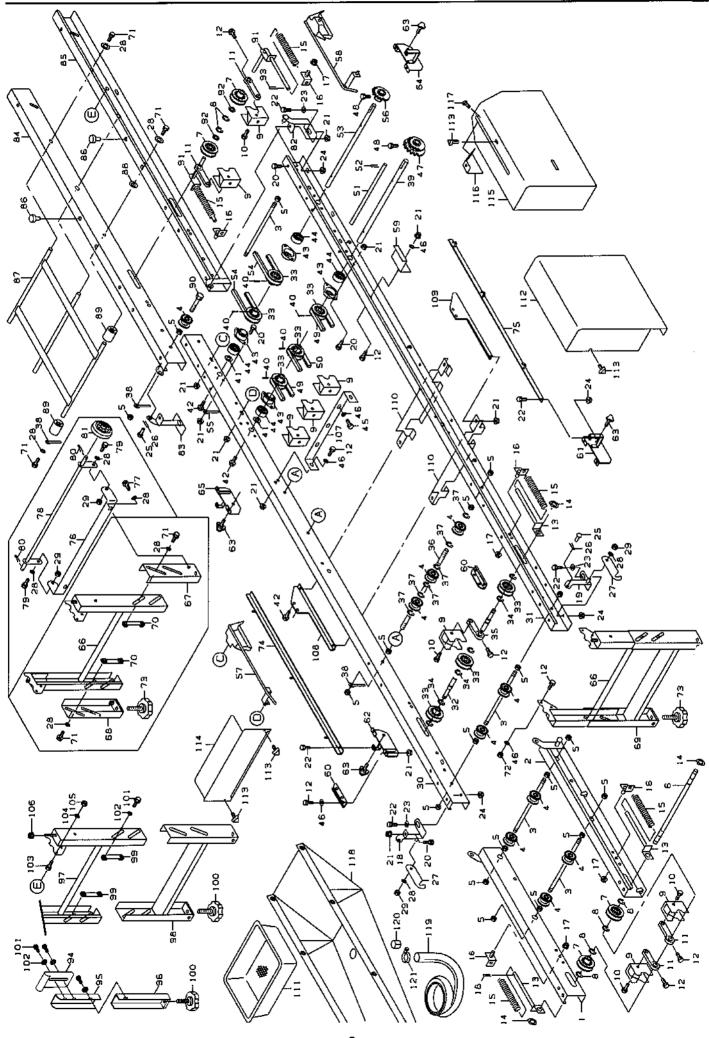
1.	搬送レール関係	(AP-G530S, AP-G630S)	•••••	1
2.	播種装置関係	(AP-G530S, AP-G630S)		7
3.	覆土灌水装置関係	(AP-G530S, AP-G630S)		13
4.	電装関係	(AP-G530S, AP-G630S)	•••••	19
5.	マーク関係	(AP-G530S, AP-G630S)		23



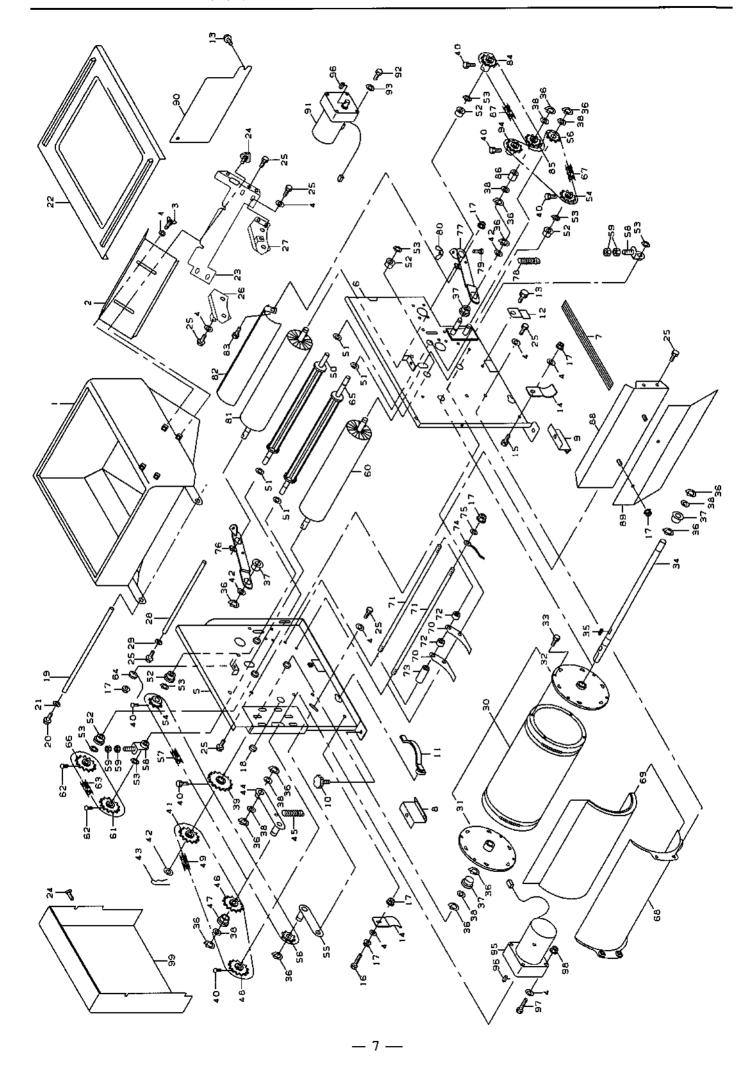
図番	品番	品名	数 量 G530S G630S	備考
1	24187-1111-2	しール 1左	1	· · · · · · · · · · · · · · · · · · ·
		<u>レール</u> 1右	1	
		<u>レル 01</u> 搬送ロール軸 2	4	· · · · · · · · · · · · · · · · · · ·
		<u>搬送□</u> 搬送□	23	· · · ·
	02013-50080		36	M8
	24145-1211-2	搬送軸 1	1	
	24170-1129-1	搬送プーリ G-12	4	
	04613-50100	E リング	6	E-10
	24145-1281-1	<u>- ,,,,,</u> 搬送プーリスクレーパ	8	
	01052-50635	六角ボルト	5	M6*35
	24145-1286-1	スクレーパウケ 2(穴径φ12)	4	
	01050-50616	六角ボルト	20	M6*16
		テンションプレート 1	4	
	04612-50120	軸用止め輪	4	S-12
		テンションパネ	6	
15	24301-1176-1	テンションバネ		80001号機~ 互換性 新は旧に可
	24020-1172-1	テンションプレート 2	6	
	02124-50060	皿座ナット	6	M6
	24145-1183-1	蝶番 3	1	
	24145-1184-1	蝶番 4	1	
20	01050-50612	六角ボレト	12	M6*12
21	02124-50060	皿座ナット	29	M6
22	01152~50816	六角ボレト	8	M8*16
23	04013-50080	平座金	4	8*18*1.6
24	02124-50080	血座ナット	8	M8
95	24111-1185-1	支点ピン 10-18	2	φ10*18 50001号機~
20	24111-1185-1	支点ピン 10-18	3	φ10*18 70001号機~
26	05515-50100	止めピン(A形)	2	R10A
27	24145-1125-1	蝶番補助金具	2	
28	04013-50080	平座金	16	8*18*1.6
29	02505-50080	タフロックナット	4	M8
30	24170-1113-1	レール 2左	1	
31	24170-1114-1	レール 2右	1	
32	24145-1216-2	搬送 軸 6	1	
33	24170-1123-1	搬送プーリ_G-15	8	
34	04613-50120	E リング	6	E-12
35	24145-1285-1	スクレーパウケ 1(穴径φ15)	1	
	24145-1141-1	搬送ロール軸 3	5	
	0401350060	E リング	30	E-6
	061-9511-00	配線押工	4	<i>φ</i> 8
	24145-1214-1	搬送軸 4	1	
	05511-50330	<u>קור, אין אין אין אין אין אין אין אין אין א</u>	•	3*30
	24020-1159-1	272124	2	
	01020-50612	SWボルト	6	M6*12
	24030-1311-2	ヘブアリンクゲース	4	
-	08141-06202	ホールヘ゛アリンク゛		6202DD
	01020-50625	SWボルト	3	M6*25



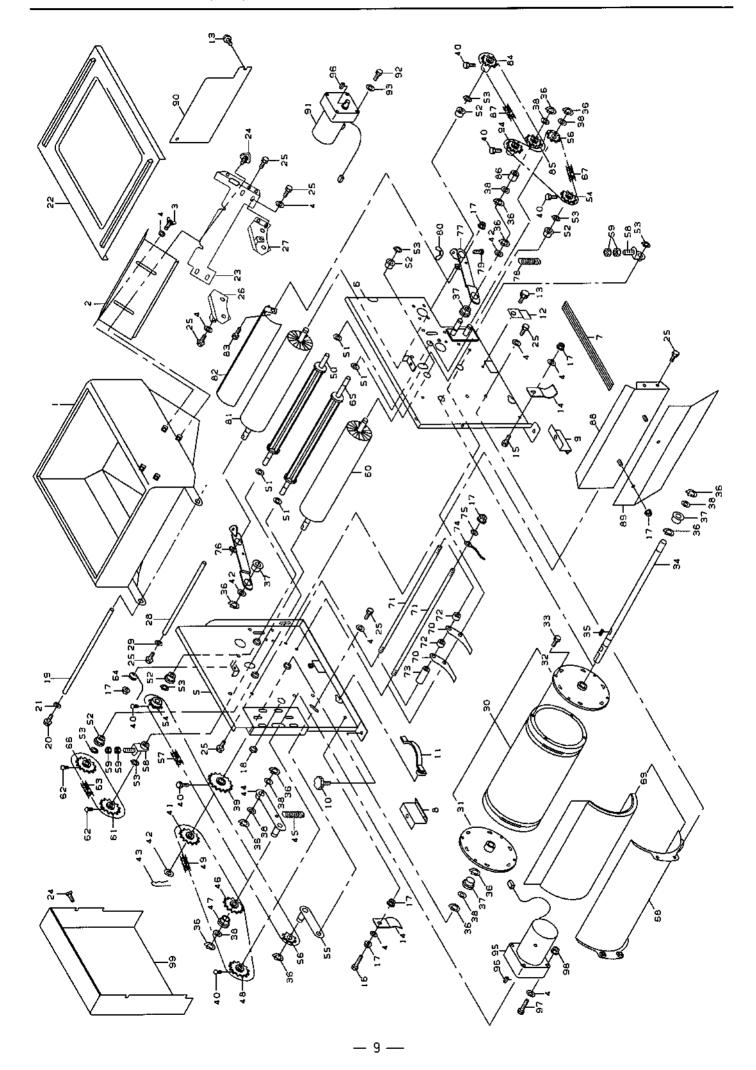
図番	品番	品名	数	量	備考
			G530S	G630S	ביי וואע
46	04012-50060	平座金		8	6*18*1.2
	24170-1133-1	አጋ[°]ቦታ ット12-17、S15	1		
	01250-50612	十字穴付六角ボルト	2	2	M6*12
	07510-00200	VNill	2		A-200
	07510-00130	V^*~~	1		A-130
	24111-1137-1	へ [*] ルト止メ	1		
	05515-50060	止めピン (A形)	2		R6A
Į	24030-1127-1	搬送軸 3	1		
	07510-00048	VNILL	2		A-48
	061-9520-00	配線押エ	1		<i>φ</i> 6
	24030-1264-1	スプロケット13、S15	1		
	24145-1157-1	箱受左	1		
	24145-1158-1	箱受 右	1		
	24143-6121-1	カバー4 止メ金具	1		
	24170-1156-1	レール補強	4		
	24170-1118-1	スタント サポート 1	1		
	24170-1119-1	スタント゛サホ゜ート 2	1		
	56545-6225-1	/ブボルト (KTーB)	4		M8*16
	24170-1120-1	スタント [*] サホ [°] ート 3	1		
	24170-1121-1	スタント・サホ゜ート 4	1		
	24170-1130-1	レールスタント・アッシ	2		66~73 69を除く
	24170-9160-1	レールスタント゛アッシ		2	66·69·70~73
	24170-1131-1	レールスタント・上	1	2	
	24711-1133-1	レールスタント 下1	2		
68	24711-1134-1	レールスタント゛下2	2		
	24170-9164-1	レールスタント゛下		2	
70	24171-1141-1	スタント゜止メ金具	4	ł	
71	01020-50816	SWボルト	1:	2	M8*16
	02505-50060	タフロックナット	4	ŀ	M6
	24059-1124-2	アジャストノフ゛ 45	4	ŀ	
74	24170-4537-1	排水受ケレール 1	1		
75	24170-4538-1	排水受ケレール 2	1		
76	24711-9118-1	キャスター支点 1	1		
77	01152-50820	SW [*] ₁ ¹	2	2	M8*20
78	24711-9119-1	キャスター支点 2	1		
	01020-50820	ホルト	2	2	M8*20
	05511-50320	ワルシ	2		3.0*20
	24115-9117-1	車輪	2	2	
	24111-1181-1	蝶番 1	1		
83	24111-1182-1	蝶番 2	1		
0.4	24187-1115-1	レール 3左	1		
	24170-9161-1	レール 3左		1	
05	24187-1116-1	レール 3右	1		
60	24170-9162-1	レール 3右		1	
86	04981-80916	差込みバンパー	4	<u>ــــــــــــــــــــــــــــــــــــ</u>	
87	24059-1121-2	レール 3ツナキ	1		
	04012-50080	平座金	4	<u>ا</u>	8*16*1.2



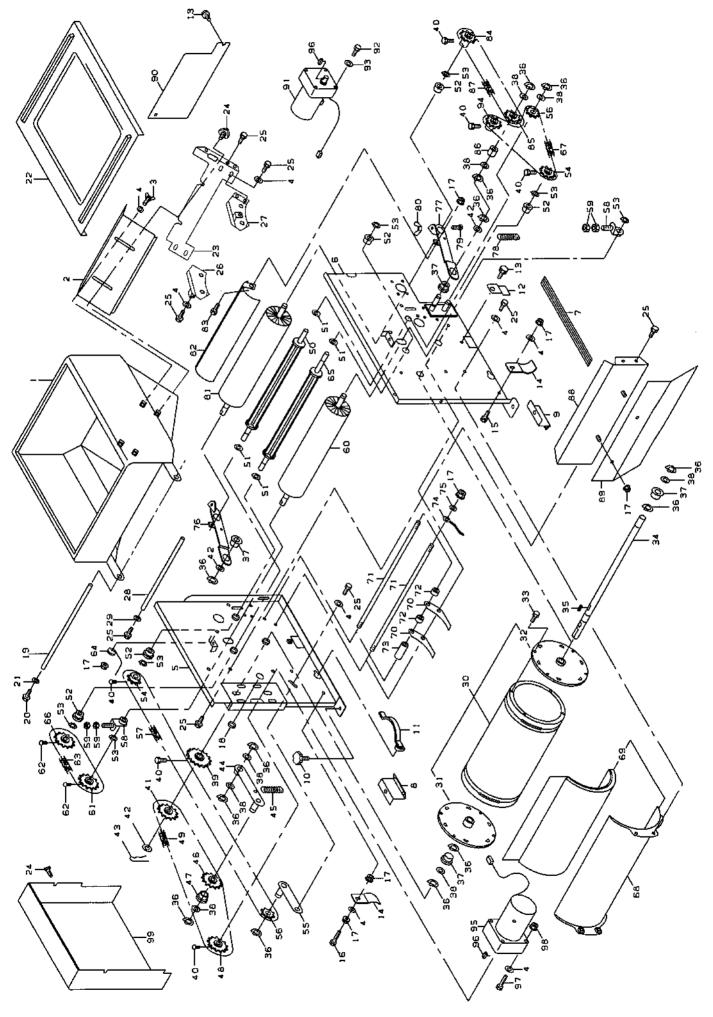
অ স্থ	D T		数	星		
図番	品番	品名	G530S	G630S	1, 1/用	1 5
89	24059-1122-1	□- 7 30-11-40		3		
	01152-50855	六角ボルト			M6*55	
	24145-1175-2	テンションプレート 5		2		
	04013-50120	平座金		2	12*26*2.3	
	24145-1295-1	・二二 止めピン S		2		
	24170-1140-1	補助スタント・アッシ	1		94~96.100~102	
	24770-1162-1	補助スタンド2	1			
95	24170-1147-1	補助スタンド上	1			
96	24170-1148-1	補助スタンド下	1	<u> </u>		
	24170-9160-1	レールスタント・アッシ		1	97~102	
97	24711-1131-1	レールスタント゜上		1		
98	24170-9164-1	レールスタント゛下		1		
99	24711-1141-1	スタント・止金具		2		
100	24059-1124-2	<u>アジャストノフ・45</u>	1	2		
101	01020-50816	SWボルト	3	4	M8*16	
102	04013-50080	平座金	3	4	8*18*1.6	
103	01050-50616	六角ボルト	2		M6*16	
104	04013-50060	平座金	2		6*18*1.2	
105	02505-50060	タフロックナット	2	·	M6	
106	02124-50080	皿座ナット	2		M8	
	24145-1283-1	スクレーハ゜止メ板				
	24170-2315-1	籾受ケレール金具 左				
	24170-2316-1	籾受ケレール金具 右		1		
	24170-2313-1	籾受ケレール 1	2			
	24059-2311-2	<u> 籾受ケ</u>	1			
	24305-6112-1	<u>カバー 2</u>				
	01406-50612	<u> /ブボルト KTB2</u>	1		M6*12	
		<u>カバー 3</u>	1			
	24170-6114-1	カバー 4 たい、 4 5th Db	1			<u> </u>
	24173-6129-2	カハー 4 補助	i		10110	
	03054-50612	ナベ小ネジ 地 ーレ 罒ь		2	M6*12	
	24170-4511-2 24020-4525-1	<u>排水受ケ</u> 排水ホース		[
	24020-4525-1	排水付属 2		<u> </u>		
	24020-4527-1	赤ースパンド		<u>.</u> [
121	24020 4027 1			•		
		· ·····			1	
					3 4 4	
· · · ·						



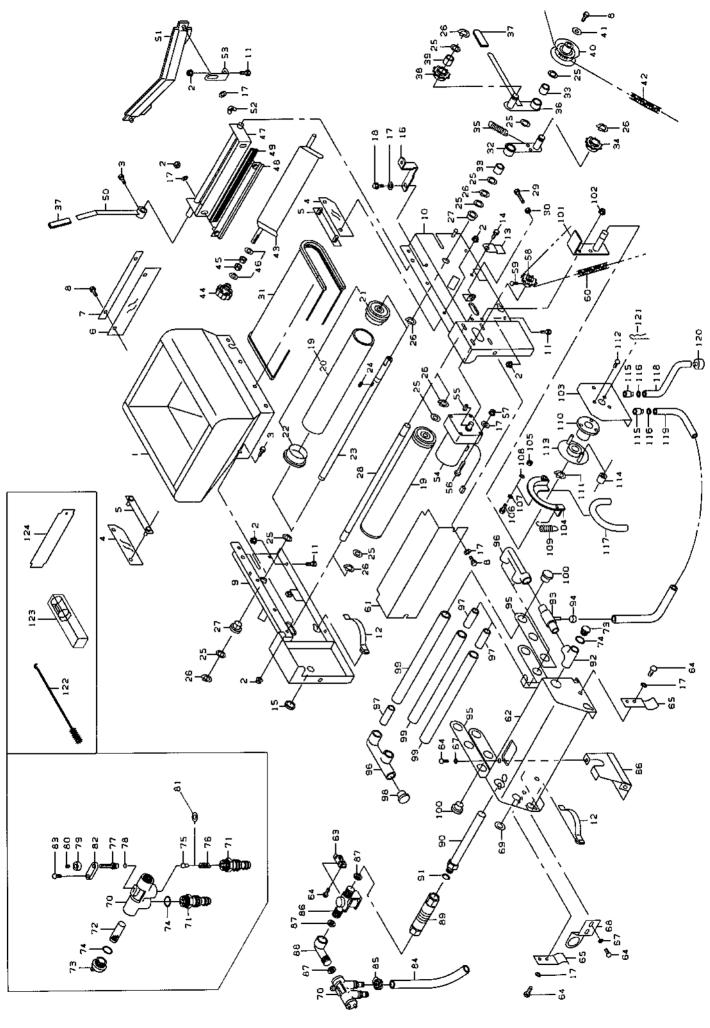
図番	品	番	8	名	数	<u>國</u> 王	備	考
					G530S	G630S		
	24305-2	2020-1	播種装置アッシ		1			
	24307-2	2020-1	播種装置アッシ			1		
1	24341-2	2111-1	播種ホッパ		· ·	1		
2	24030-2	2112-1	籾シャッタ			1		
3	01850-5	50612	蝶ボルト		:	2	M6*12	
4	04013-5	50060	平座金		2	1	6*18*1.2	
	24305-2		<u> ホッパ台 1</u>		· ·	1		
6	24305-2	2212-1	ホッパ 台 2		·	1		50001号機~
	24305-2	2212-2	ホッパ 台 2			1		<u>60001号機~</u>
7	24170-2	2277-1	播種スベリ		1 :	2		
8	24170-2	2283-1	ロック金具左			Í		
9	24170-2	2284-1	ロック金具 右		· ·	1		
10	24170-2	2281-1	サム スクリュ (菊雪	빋)	1 2	2	M6*25	
11	240301	166-1	<u> ガイドバネ</u>		1 2	2		
12	24145-1	168-1	が化。調節板			2		
13	01407-5	50612	化粧ネジ NO.3		4	4	M6*12	
14	24145-4	4181-1	箱引手		4	1		
15	01050-5	50616	<u>六角ボルト</u>		:	3	M6*16	
16	01052-5	50635	六角ポレト			1	M6*35	
17	02124-5	50060	皿座ナット		1	4	<u>M6</u>	
18	24305-5	5118-1	<u> </u>	A)	1	ſ		
19	24341-2	2127-1	播種支点軸		1	1		
20	01020-5	50812	SM#"""		2	2	M8*12	. <u> </u>
21	04013-5	50080	平座金		2	2	8*18*1.6	
	24030-2		播種ホッパ蓋		1	1		
23	24341-2	2293-2	ホッパ・台ツナキ゛ 1		1	l		50001号機~
	24305-2	22931	ホッパ・台ツナキ゛ 1		1			<u>60001号機~</u>
	01406-5		<u>ノブホルト KTB2</u>			}		
25	01020-5	50612	SWボルト		2	2	M6*12	
	24388-2		軸受 1		1	l		
	24388-2		軸受 2		1			
	24341-2		<u> ホッパ 台ツナキ 2</u>		1			
	04012-5		<u>平座金</u>		2	2	6*13*1.0	
	24760-2		播種ロールアッシ		1		30~33	
	24760-2		播種ロール		1			
	24058-2		播種ロールフランジ		<u> </u>			
	24058-2		播種ロールフランシ	2	1			
	03501-5		ナヘータッピンネシー		8	3	M4*16	
	24058-2		播種ロール軸		1		· · ·	
	05712-0		<u>+-</u>	· · · •	1		5*5*15(両丸)	
	04612-1		軸用止/輪			3	S-15	
	24058-2		<u>ブッシュ</u>		4			
	53022-4		<u>テンションプーリ座金</u>		8			
	24058-2		<u>77°ロケット18</u>		1			_ .
	01250-5		十字穴付六角ボ		6		M6*12	
	24170-2		<u>スプロケット12-15小</u>	判	1			
42	53022-3	8428-1	チェン軸座金			3		



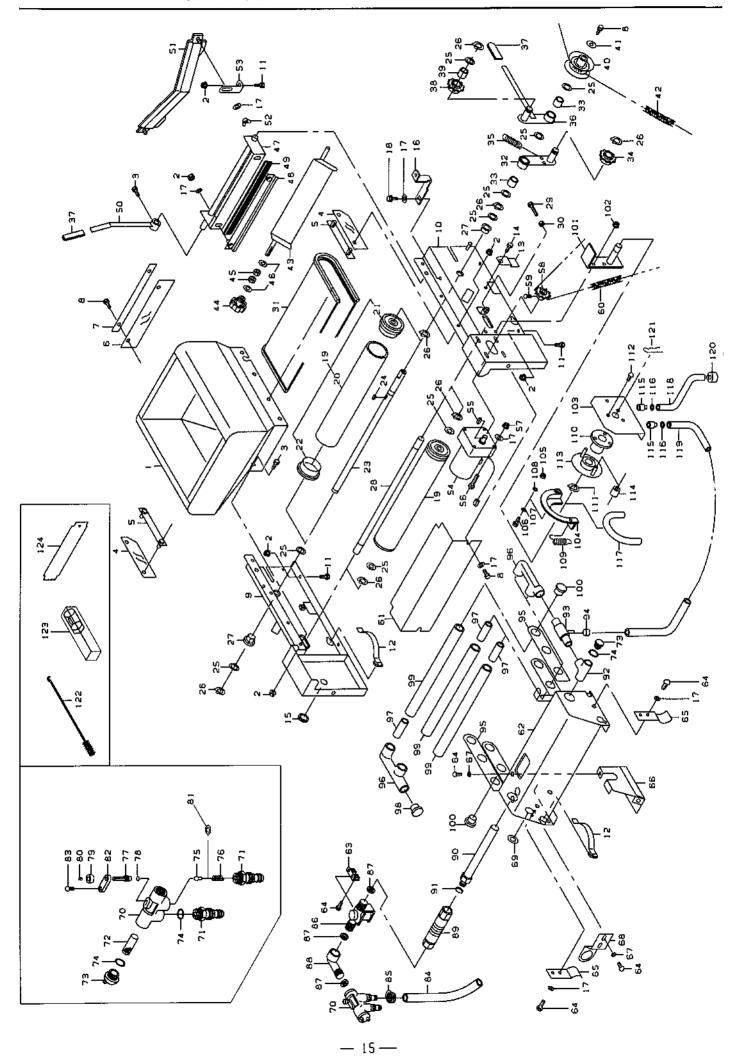
図番	品番	品名	数	量	備	
-			G530S	G630S		·
	05516-50160	止北ン	1	Í	R16B	
	24170-2285-1	駆動テンションアーム	1	l		
	24031-1135-1	テンションスプリンク 1	1	1		
	24170-2286-1	<u>テンションスプロケット15T</u>		1		
	56058-3214-1	テンションアームフッシュ		1		
48	24172-5121-1	駆動スプロケット15.S12	1			
	24307-5121-1	駆動スプロケット18.S12		1		
	24058-6312-1	チェン2(播種量調節用)	1	-	52L	
	24058-2225-4	攪拌ロール	1			
	24185-2227-1	供給ロールシム		1		
	24011-1171-2	モートル用ブッシュ	6			
	04612-10100	軸用止外輪	8		S-10	
	24058-2261-2	スプロケット12	1	· · · ·		
	24030-2256-2	<u> テンションアーム 2</u>	1			
	24030-2241-1	<u>テンションスプロケットT11</u>	2			
	24058-6313-2	チェン 3	1		38L	
	24030-2221-2	ロールアシャスタ	2			
	02013-50060	六角ナット	4		M6	
	24030-2219-1	ロールフラシ	1			
	24171-2279-1	スプロケット22T (P6.35)	1			
	03456-00608	六角穴付止ネジ(クボミ先)	2		M6*8	
	24171-6322-1	チェン 12	1		34L (P6.35)	
	24173-2264-1	チェンハリハ゛ネ	1			
	24171-2224-1	供給ロール	1			
	24171-2278-1	スプ [°] ロケット13T (P6.35)	1			
	07604-10660	チェン 410-66	1		66L	
	24171-2140-1	<u>ロールガイト アッシ</u>	1			
	24171-2213-1	<u>ロールカ・イト・</u>	1			
	24171-2214-1	ロールガイト゛シート	1	-		
	24058-2229-1	ロールスクレーハ	5			
	24058-2231-1	スクレーパルメ軸	2			
	24171-2232-1	カラー 15-10-4	5			······
	24171-2233-1	カラー 15-10-45.5	2	2		
	24145-5133-1	アース線				
	04412-50060	<u>外歯座金</u>	1		M6	· · · · · · · · · · · · · · · · · · ·
	24170-2811-1	<u>排籾ブラシアーム 左</u>			· · · ·	· · · · · · · · · · · · · · · · · · ·
	24170-2812-1	排籾ブラシアーム 右	1			-
	24170-2814-1	<u>排籾ブラシスプリング</u>	2			
	01406-50640	<u>ユリヤネシ゛</u>	2		M6*40	
	01850-50060	蝶ナット +++ **フ=ブ= ン	2	<u> </u>	M6	·
	24170-2831-1	<u>排籾ブラシ</u>				
	24170-6138-1	<u>排籾ブラシカバー</u>	1		LIC:::10	
	01050-50612	<u>六角ボルト</u> オサールロベテン。コ ペロ 5!	2	2	M6*12	
	24170-2835-1	排籾ブラシスプロケット				
	24170-2816-1	<u>スプロケット12-12</u>				
	24720-2242-1	<u>ブッシュ15-19-22</u>			241	
87	07604-10340	チェン 410-34	1		34L	



図番	品番	品名	数量	
	04107 6149 1	フ゛ラシカハ゛ー 1	G530S G630S	· · · · · · · · · · · · · · · · · · ·
	24187-6143-1 24187-6144-1	フ [・] ラシカバー 2	1	
	24305-6139-1	ツチヨケカハー	I	
	24170-5302-1	小型ギヤモートル完備(ブラシ用)	<u> </u>	30W 1/5
	0102050512	<u>小型キャモール完備(ノフク用)</u> SWボルト	4	M5*12
	04013-50050	平座金	4	5*12*2.0
	24171-5111-1	<u>一座亚</u> 駆動スプロケット 12.S10	4	3+12+2.0
	24394-5303-1	小型ギヤモートル完備(播種用)		90W 1/50
96		キー(片丸)	2	4*4*25
97		、 (ハル) 六角ボルト		M6*85
98		ナット (座金付)	4	M6
	24305-6111-1	カバー 1	1	
			•	
	·	· · · · · · · · · · · · · · · · · · ·		
				·
				<u>,</u>
· · · ·				
				·
		· · · · · · · · · · · · · · · · · · ·		
				, , , , , , , , , , , , , , , , , , ,
				·
	L			

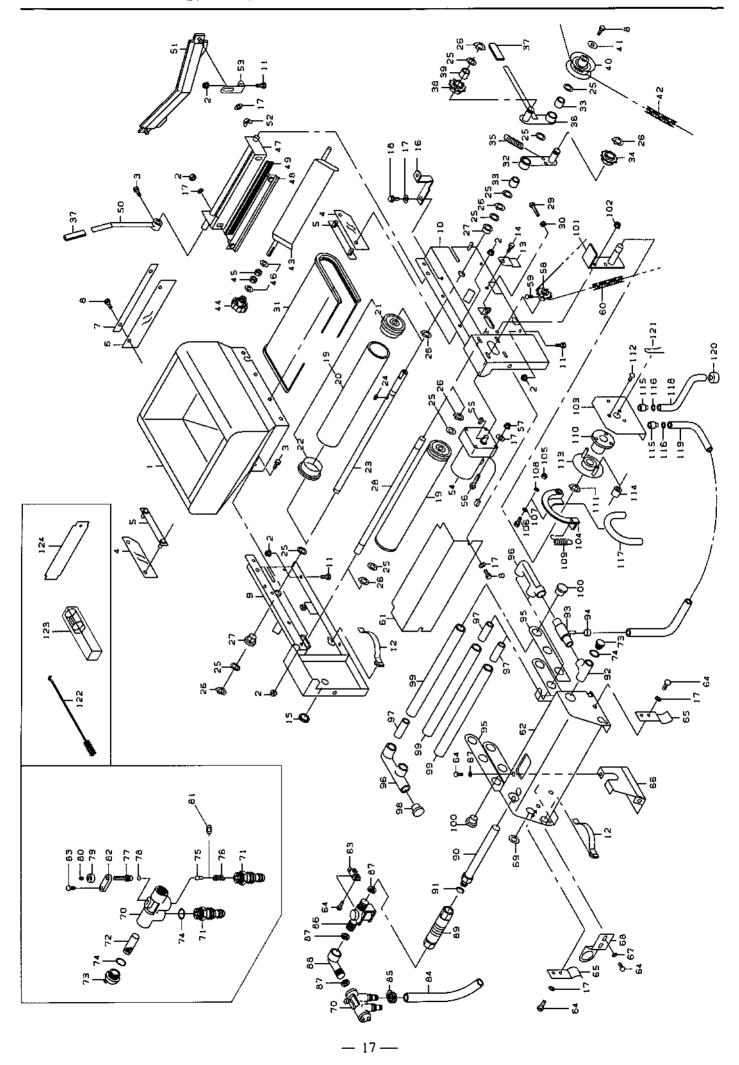


図番	品番	品名	数量	備考
			G530S G630S	
	24145-3111-1	覆土ホッハ。	1	· · · · · · · · · · · · · · · · · · ·
2	02124-50060	皿座ナット	16	M6
	01050-50612	<u> 六角ボルト</u>	5	M6*12
	24058-3112-4	スカート 1	2	
	24058-3113-3	布押工	2	····
	24059-3114-2	スカート 2	1	
	24059-3115-1	布押工 2	1	
	0102050612	SWボルト	5	M6*12
9	24170-3211-1	覆土ホッパ台 1	1	50001号機~
	24305-3211-1	覆土ホッハ。台 1	1	60001号機~
10	24170-3212-1	覆土ホッパ台 2	1	50001号機~
	24305-3212-1	覆土ホッハ 台 2	1	60001号機~
	01050-50616	<u> 六角ボルト</u>	6	M6*16
	24145-1168-1	<u> ทำให้ ทำสัง</u>	4	
	01407-50612	<u>ガイド調節板</u>	2	
	01407~50612	化粧ネジ No.3型	2	M6*12
	24305-5118-1	<u> </u>	1	. <u> </u>
	24341-3244-1	クラッチストッハ゜	1	
17	04013-50060	平座金	13	6*18*1.2
	01020-50616	SWポルト	1	M6*16
	24030-3260-1	覆土ローラAssy	2	
	24031-3115-2	覆土ローラ	2	
	24031-3116-3	覆土ロー ラフ ランジ 1	2	
	24031-3131-2	覆土ローラフランジ 2	2	
	24030-3218-3	コンベア軸 1	11	
	05712-05515	キー 両丸	1	5*5*15
	53022-4483-1	テンションプーリ座金	9	
	04612-10150	軸用止め輪	6	S-15
	24058-2223-1	7 ั	2	 .
28	24058-3219-1	コンベア軸 2	1	
	01052-50650	六角ボルト	2	M6*50
	02013-50060	六角ナット	2	M6
	24059-3229-2	<u>コンヘアヘブルト</u>	1	
	24030-3231-1	テンションアーム 3	1	
	24030-3232-1	フ゛ッシュ 15-19-18	2	
34	24030-2241-1	テンションスプロケット T11	1	
	24068-3241-1	テンションバネ 1	1	
	2403032241	クラッチアーム 2	1	
	24051-2133-2	アームキャップ	2	
	24726-2241-1	テンションスプロケット 13T	1	
	56058-3214-1	テンションアームブッシュ	1	
	24058-2243-3	ሀ ン ሳ`スプロケット 12	1	
	04014-50060	平座金	. 1	6*22*2.3
	07604-10760	チェン 410-76	1	76L
	24085-3319-2	反転板	. 1	
	24341-2117-1	<u> </u>	11	
45	02013-50080	六角ナット	2	M8

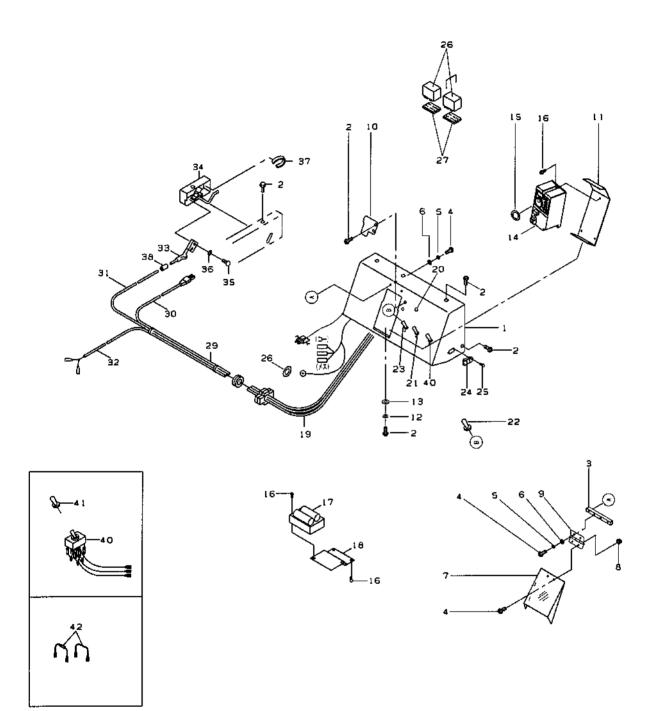


図番	品番	品名	数		備	考
			G530S G630S		0.00.40	
	04016-50080	平座金		2	8*22*1.6	
	24030-3226-1	<u>覆土ブラシ軸</u>		<u> </u>		
	24030-3227-1	<u>ブラシ押エ</u>		1		
	24058-3225-2	覆土ブラシ		1		
	24030-3228-1	<u>覆土ブラシアーム</u>		1		
51	24059-3233-2	<u>///`コ`ム</u>		1		
	0280050060	蝶ナット		2	M6	
	24059-3235-2	ハイドゴム台		2		
54	24170-5301-1	小型ギヤモートル完備(搬送用	1	-	90W 1/36	
- 55	A520525	+- 片丸	1		4*4*25	
	X0259V	ナベ子ネジ	4	4	M6*85	
57	X0283V	座金付ナット	4	1	M6	
58	24030-5111-2	駆動スプロケット10-12.S12	1			
	24170-9167-1	搬送スプロケット13.S12	·	1		
59	03456-00608	六角穴付止めネメジ		1	M6*8	
60	07604-10640	チェン 410-64	-	1 .	64L	50001号機~
	07604-10660	チェン 410-66		1	66L	60001号機~
61	24170-6147-2	モータベース1 カバー	1	1		50001号機~
01	24305-6147-1	モータヘース1 カバー	-	1		60001号機~
	24305-4101-1	灌水装置完備	1		62~	
	24307-4101-1	灌水装置完備		1	62~	
	24173-4211-1	灌水箱		1		
	24058-4117-4	受7金具	1	1		
	03024-50612	ナベ小ネジSW	8		M6*12	
	24145-4181-1	箱引手	2			
	24173-4217-1	·	1			50001号機~
100	24145-4217-1	<u> </u>				60001号機~
67	04012-50060	平座金	4		6*13*1.0	
68	24173-4219-1	ጋ [°] ጛケット		·		· · · · · · · · · · · · · · · · · · ·
	24073-5118-1	בעיע'דע'ד ביניע'ד				
	24030-4120-2	マニホールト・アッシ		1	70~	
	24059-4131-3	マニホールト	1	1	, 0	
	24030-4141-2	ホースショイント	2	·		
	24059-4139-2	77122				
	24059-4133-2 24059-4133-2	<u> キャップ</u> 1		,)		······································
	04812-00200	0 JV2			P20	
	24030-4132-1	0 リンり パルフ [*]			1 20	
	24030-4132-1 24059-4138-4	押シバネ				
	24059-4138-4 24059-4134-2					
	24059-4134-2 04812-00060	ニードル	-	1	P6	
		0 リンク゛ ノフ゜	1		F0	
	24059-4135-3				Mony	
	03455-00606	六角穴付止メネジ(平先)	1	l	M6*6	
	04016-90060	<u>平座金(ステンレス)</u>	1		6*18*1.2	
	24059-4136-2	<u> プレート</u>	1			
	03054-50412	ナベルネジーニー	1		M4*12	
	24059-4143-1	リリーフホース	1			
85,	24145-4187-1	ホースパント 20	2	2		

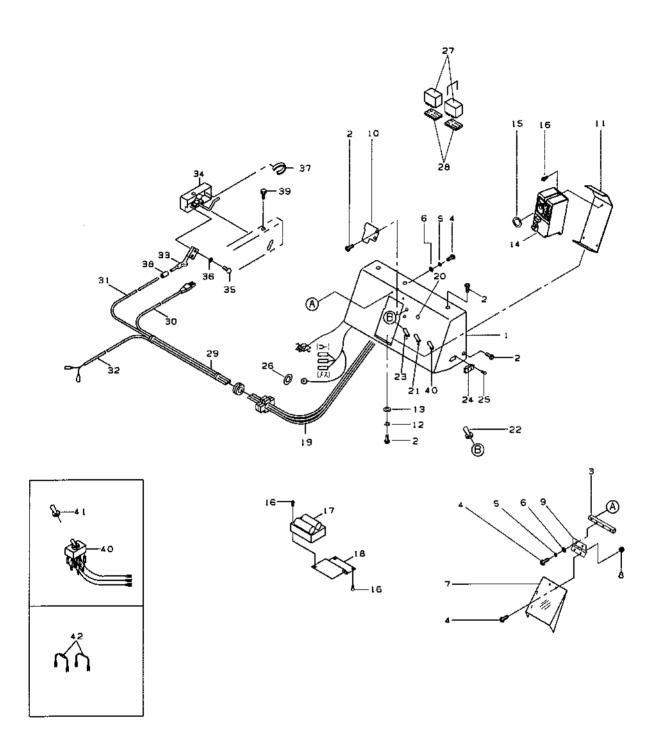
.



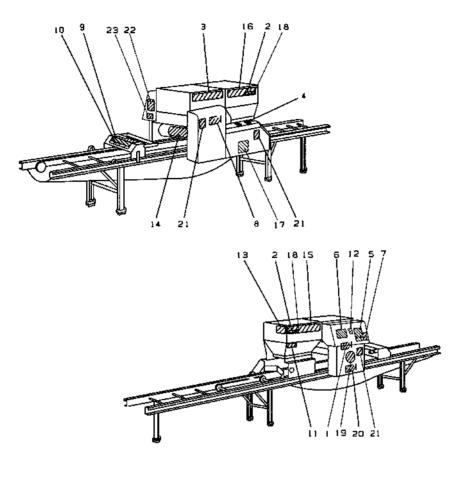
図番	品番	品名	数量	
86	24051-4142-1	 電磁弁	G530S G630S	
	24030-4158-1	パッキン	3	1
	24145-4165-1	<u>エルホ[*]</u>	1	
	24170-4119-2	メータアッシ(流量計)	1	
	24170-4121-1	<u>ア)/)/ (派皇古)</u> フローパイプ	1	
	04812-00150	0 リング	1	P15
	24115-4118-1	5-75 F-2	1	
	24115-4122-1	/ へ 低圧パイフ [°]	1	<u>_</u>
	24115-4186-2	+++77° 3	1	
	24170-4231-1	<u> 灌水パイプ補助</u>	2	
	24030-4171-2	准水Fッナキ [*]	2	
	24115-4189-3	パイプ 2	3	
98	24151-4173-1	Fプラグ	1	
	24058-4111-4	12 [*] N	3	
100	24031-4112-3	ゴム栓	2	
	24170-4945-1	 DP50取付板	1	50001号機~
1 1011	24305-4945-1	DP50取付板	1	60001号機~
	02124-50080	血座ナット	2	M8
	24982-1001-2	DP50A完備	1	103~
	24981-4911-4	<u> </u>	1	
	24981-4913-2	チューフ [*] ガ [*] イト [*]	1	
	02023-50040	SWTyh	1	M4
106	03054-50420	十字穴付ナベ小ネジ	1	M4*20
107	04013-50040	平座金	1	4*8*0.5
	04015-50040	平座金	1	4*10*0.8
109	24981-4937-1	リーニーニー 引キバネ	1	
	24981-4915-1	1911. 1911	1	
111	04612-10200	軸用止メ輪	1	S-20
112	03054-50306	十字穴付ナベ小ネジ	3	M3*6
	24981-4918-2	ホンプスプロケット	1	
	24981-4923-2	□−¬ 8-23-16	2	
	24981-4924-2	ショイント 1	2	
116	24981-4939-1	プッシュナット	2	φ5
	24981-4914-1	シリコンホース	1	φ7
	24981-4931-1	吸込ホース	1	
119	24170-4935-1	吐出ホース	1	
120	24981-4933-1	<u>ליבור</u> ליבור	1	
	05516-50160	止メピン	1	R16B
	24030-8123-1	ノス゛ル用ブラシ	1	
	24058-8116-1	水準器	1	
	24001-6111-4	床土ナラシ定規	1	



図番	品番	品名	数	量		
			G530S	G630S		
1	24305-5615-1	操作パネル	1		50001号機~	
	24305-5615-2	操作パネル	1		80001号機~	
1	24307-5615-1	操作パネル	—	1	50001号機~	
1	24307-5615-2	操作パネル	<u> </u>	1	80001号機~	
2	03059-50612	<u>トラス小ネシ[®]</u>	1	8	M6*12	
3	24388-5631-1	チョウバンシム		1		
4	03054-52606	ナヘ゛小ネシ゛	(6	M2.6*6	
5	04512-50260	SW	4	4	M2.6	
6	04012-50260	平座金		4	2.9*5*0.5	
7	24388-5633-1	<u></u>	-	1		
8	02023-50260	SW7ット		2	M2.6	
9	24388-5632-1	パネルチョウハ`ン		1	TH-TM-19	
10	24388-5627-1	INVパネルマト	-	1		
11	24388-5621-1	INV取付台	-	1		
12	04512-50060	SW		1	M6	
13	04012-50060	平座金	-	1	6*18*1.2	
11	24305-5333-1	変速用INV	1			
14	24307-5333-1	変速用INV		1		
15	24388-5336-1	O リング	-	1	S-25	
16	03054-50416	ナベイトヘネジ	ę	Ð	M4*16	
17	24170-5202-1	INVスピートコントローラ		1		
	24305-5623-1	搬送INV取付台	1			
10	24305-5401-1	ハーネス M1	1		50001号機~	
	24305-5401-2	ハーネス M1	1		80001号機~	
10	24307-5401-1	ハーネス M1		1	50001号機~	
	24307-5401-2	ハーネス M1		1	80001号機~	
20	24059-4166-2	ネオンランプ	1			
21	24059-4161-1	スナップ ² スイッチ6P(運転)	1	1		
22	24001-5117-1	コ゛ムキャッフ゜	2	2		
	24187-5119-1	<u> スナップスイッチ6P(播種)</u>		1		
24	24051-4145-1	コンセント		1	50001号機~	
	24051-4145-1	コンセント	2	2	80001号機~	
25	03054-50312	ナヘ・小ネジ		2	50001号機~ M3*12	
20	03054-50312	ナベッネジ	4	1	80001号機~ M3*12	
26	04412-50060	外歯座金	2	2	M6	
27	24170-5475-1	リレー	2	2	松下.HC3-HL	
	24170-5476-1	リレーソケット	2	2	松下.HC3ソケット	
20	24187-5430-1	ハーネス W3		1	50001号機~	
29	24305-5430-1	ハーネス W3	1	1	80001号機~	
	24187-5116-1		1			
21	24173-4341-1	センサコート	1		50001号機~	
ı ډ	24305-4341-1	センサコート			80001号機~	
32	24173-4365-1	カンスイコート		1		
33	24388-4153-1	センサ 1	1			
34	24067-9115-2	スイッチホ゛ックス	1	1		
35	03054-50316	ナベノトネジ	2	2	M3*16	
	04512-50030	SW		2	M3	



図番	品	番		名	数	臺	備	考
	нн	P		. ш	G530S	G630S	(T)	.5
37	24051-41	59-4	スイッチバネ			1		
38	24051-41	58-2	コード保護管			1		
39	01220-50	612	十字穴付SWボル	۰ <u>۲</u>		1	M6*12	
	24170-54		能率スイッチ	-	1			
	24001-51		ゴムキャッフ		1	—		
	24307-54		能率切換			1		
					ĺ			· · · ·
				· · ·				
							· · ·	
				· · · ·				
						· · ·		
								·
			······					



24 25 26

図番	品番	品名	数	量	備考	
			G530S	G630S		
1	24305-6211-2	機体銘板	1			
I	24307-6211-2	機体銘板	<u> </u>	1		
2	24305-6212-1	マーク機種	2			
	24307-6212-1	マーク機種		2		
3	24173-6213-1	マークコンマ		1		
4	24058-6214-1	マーク入切		1		
5	24388-6221-1	マーク操作バネル	1	!		
6	24388-6222-1	マーク播種量調節		<u> </u>		
7	24170-6227-2	マ−ク能率切換	1			
8	24375-6216-1	マークチェンの掛け方		1		
9	24173-6217-2	マーク灌水		1		
10	24307-6228-1	マーク灌水追記		1		
	24030-6219-1	マーク量調節	1	1		
	24388-6242-1	<u>マ−ク量調節(INV・</u> 播種)	1	l		
	24059-6223-1	マーク取り扱い	1	i		
	24030-6225-2	マーク播種要領	1	<u> </u>		
	24187-6237-1	マークチト゛リ 1	1		· · · · · · · · · · · · · · · · · · ·	
16	24187-6238-1	マークチト・リー2	1			
	24115-6246-1	マークホッンプ	1	1		
	24379-6262-1	マーク機種S	2	2	60001号機~	
	24171-6256-1	マスコットマーク チト゛リ	1	l		
	24170-6215-2	マーク播種能率切替	1			
21	00102-1001-1	マーク回転部注意	3	3		
22	00102-1002-1	マーク感電警告	1			
	24305-6235-1	マークワット数	1		80001号機~	
	24173-6521-1	カート・ホルター	1			
	24305-6611-2	取扱説明書	1			
26	24151-8112-1	安全作業説明書	1			
	· · · · · · · · · · · · · · · · · · ·					
			_			
					· · · · · · · · · · · · · · · · · · ·	
			1		·····	
			1			
		· ·	[